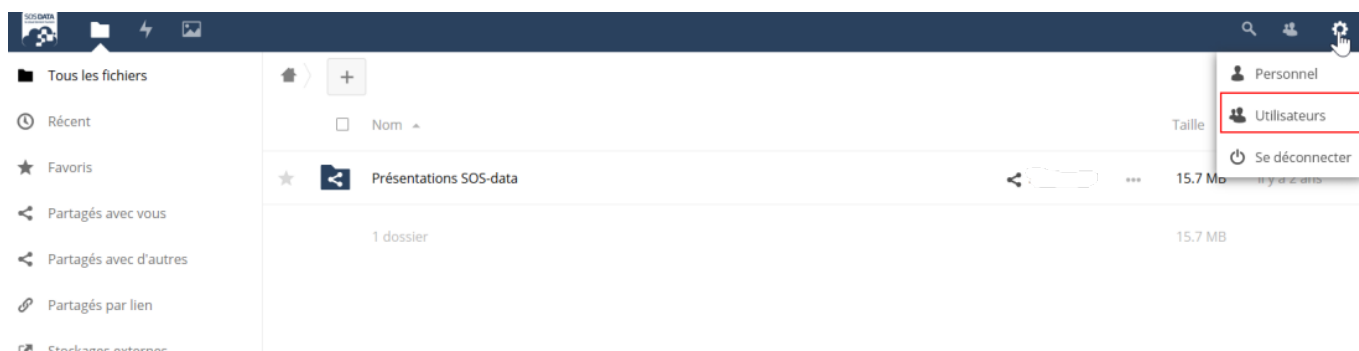


# L'interface Web Mycloud

L'interface en ligne MyCloud par SOS-Data est accessible en ligne avec tout les navigateurs récents (Mozilla Firefox, Google Chrome, Safari ou Microsoft Edge).

## Gestion des utilisateurs

Si vous en avez le droit, vous pouvez gérer les utilisateurs MyCloud. Pour cela cliquez sur la **roue crantée** en haut à droite puis sur **Utilisateurs**



*Navigation dans les menus de l'interface*

Vous pouvez créer un nouveau compte utilisateur en cliquant sur le bouton **Nouvel utilisateur + (1)** dans le menu de gauche.

Renseignez ensuite les informations de cet utilisateur dans la ligne qui apparaît en haut de votre écran **(2)**

Pour finir, cliquez sur le bouton **valider (3)**



## Gestion des dossiers partagés Groupfolders

**Attention :** Groupfolders est une option non installée par défaut

### Configurer les dossiers

Les paramètres de GroupFolder sont accessible depuis la page d'administration Nextcloud, onglet **Dossiers du groupe** (sur la gauche)

Une fois que vous avez créé un dossier, vous pouvez donner accès à ce dossier à un ou plusieurs groupes d'utilisateurs. Vous pouvez également indiquer un quota pour limiter la volumétrie de ce

dossier.

Folder name	Groups	Quota
Admin Docs	admin	Unlimited 408 MB used
Customer Details	Marketing, Management	1 GB
Engineering Docs	Engineering	Unlimited
Marketing Material	Marketing, Sales, Professional Services	5 GB

Pour chaque groupe, vous pouvez donner les droits en **Écriture**, les droits de **Suppression** et le droit de **Partager** le dossier.

















Folder name	Groups	Quota																				
Admin Docs	admin	Unlimited																				
Customer Details	Marketing, Management	1 GB																				
Engineering Docs	Engineering	Unlimited																				
Marketing Material	<div><table><thead><tr><th>Group</th><th>Write</th><th>Share</th><th>Delete</th></tr></thead><tbody><tr><td>Marketing</td><td><input checked="" type="checkbox"/></td><td><input checked="" type="checkbox"/></td><td><input checked="" type="checkbox"/></td></tr><tr><td>Sales</td><td><input checked="" type="checkbox"/></td><td><input checked="" type="checkbox"/></td><td><input checked="" type="checkbox"/></td></tr><tr><td>Professional Services</td><td><input type="checkbox"/></td><td><input checked="" type="checkbox"/></td><td><input type="checkbox"/></td></tr><tr><td colspan="4"><input type="text" value="Add group"/></td></tr></tbody></table></div>	Group	Write	Share	Delete	Marketing	<input checked="" type="checkbox"/>	<input checked="" type="checkbox"/>	<input checked="" type="checkbox"/>	Sales	<input checked="" type="checkbox"/>	<input checked="" type="checkbox"/>	<input checked="" type="checkbox"/>	Professional Services	<input type="checkbox"/>	<input checked="" type="checkbox"/>	<input type="checkbox"/>	<input type="text" value="Add group"/>				
Group	Write	Share	Delete																			
Marketing	<input checked="" type="checkbox"/>	<input checked="" type="checkbox"/>	<input checked="" type="checkbox"/>																			
Sales	<input checked="" type="checkbox"/>	<input checked="" type="checkbox"/>	<input checked="" type="checkbox"/>																			
Professional Services	<input type="checkbox"/>	<input checked="" type="checkbox"/>	<input type="checkbox"/>																			
<input type="text" value="Add group"/>																						

Dossiers

Une fois configuré, le dossier apparaît sur la page d'accueil de chaque utilisateur membre des groupes configurés.

Si vous utilisez le client de synchronisation Nextcloud, il faudra cocher le nouveau dossier pour qu'il

se synchronise avec votre ordinateur.


						  	
  							
<input type="checkbox"/> Name ▲						Size	Modified
★		Customer Details		...	416.8 MB	seconds ago	
★		Documents		...	2.3 MB	10 minutes ago	
★		Marketing Material		...	102.2 MB	11 minutes ago	
★		edit.png		...	22 KB	10 minutes ago	
★		logo.jpg		...	32 KB	10 minutes ago	
★		Welcome ! This is just The packa, welcome.txt		...	< 1 KB	39 minutes ago	
3 folders and 3 files					521.4 MB		


## Permissions avancées















Les permissions avancées permettent de configurer des droits supplémentaires à l'intérieur des dossiers de base.


Ces permissions sont accessible depuis l'interface utilisateurs, en navigant dans les dossiers. Elles peuvent être ajoutées sur un dossier ou un fichier (nous vous déconseillons fortement cette option).


- Si aucune permission supplémentaire n'est ajoutée, les droits d'accès sont hérités du dossier parent.
- Si des permissions sont définies pour plusieurs groupes et qu'un utilisateurs est présent dans plusieurs de ces groupes, la permission donnant l'accès est prioritaire sur la permission qui refuse l'accès.
- Si l'accès au dossier racine est interdit pour un groupe, il ne sera pas possible de lui donner accès à un sous dossier.

 Share link





 Groupfolder

	Read	Write	Create	Delete	Share	
 admin						
 test						

 Add advanced permission rule

 Add to a collection

Il est également possible d'affiner les permissions dans les paramètres de GroupFolder

Folder name	Groups	Quota	Advanced Permissions	
Admin Docs	admin	Unlimited	<input type="checkbox"/>	
Customer Details	Marketing, Management	1 GB	<input checked="" type="checkbox"/> Users/groups that can manage	
Engineering Docs	Engineering	Unlimited	<input checked="" type="checkbox"/> Engineering (Group)	
Marketing Material	Marketing, Sales, Professional Services	5 GB	<input checked="" type="checkbox"/> Sascha Wiswedel (User) Sales (Group)	

Marketing (Group)

Jos Poortvliet (User)

Andreas Bada (User)

From:  
<https://wiki.sos-data.fr/> - SOS-Data - Aide en Ligne

Permanent link:  
<https://wiki.sos-data.fr/partage-fichiers/interface-mycloud-administrateur?rev=1594117984>

Last update: 2021/02/12 11:07

