


Installation du connecteur Zimbra pour Outlook 2007/2010/2013/2016

Le connecteur permet d'utiliser l'ensemble des fonctionnalités de Zimbra avec le client Outlook : partage des calendriers, contacts, tâches.

1. Téléchargez les installations **.MSI** disponible au téléchargement [ICI](#)



L'installateur **.MSI** pré-configure les paramètres du serveur de messagerie Zimbra.

2. Exécutez le fichier d'installation ZimbraConnectorOLK_XXX_xYY.msi

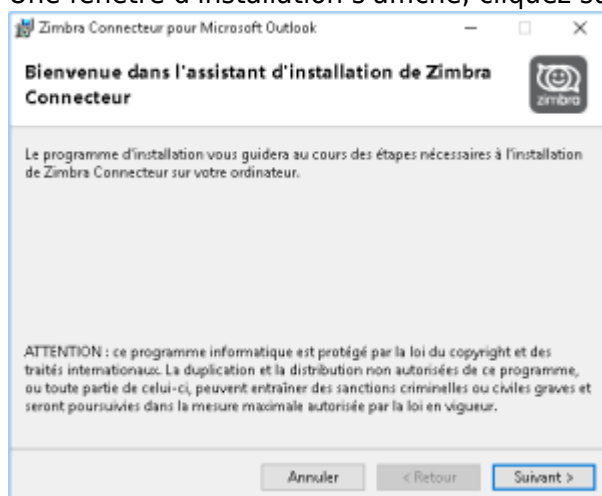


XXX correspond à la version du connecteur. **YY** correspond à l'architecture de votre logiciel Outlook 32bits ou 64bits

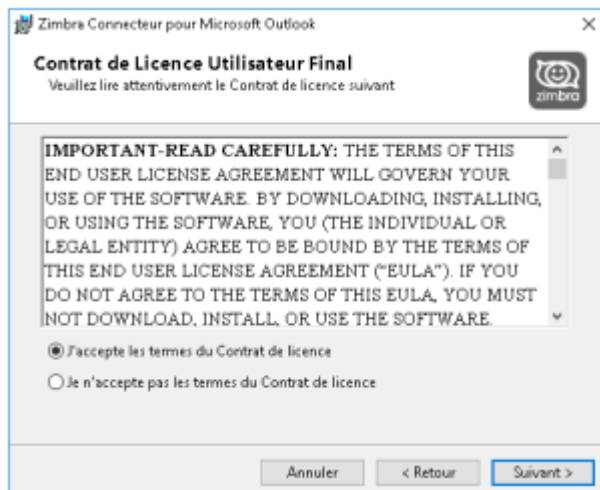
Nom

ZimbraConnectorOLK_8.6.0.1320_x64.msi
ZimbraConnectorOLK_8.6.0.1320_x86.msi

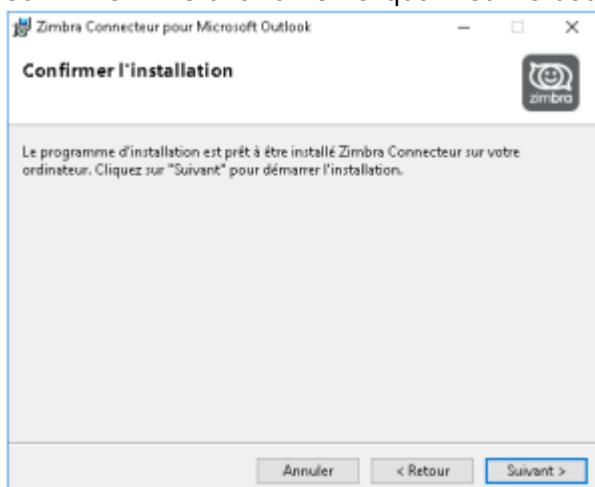
3. Une fenêtre d'installation s'affiche, cliquez sur le bouton **Suivant** pour continuer.



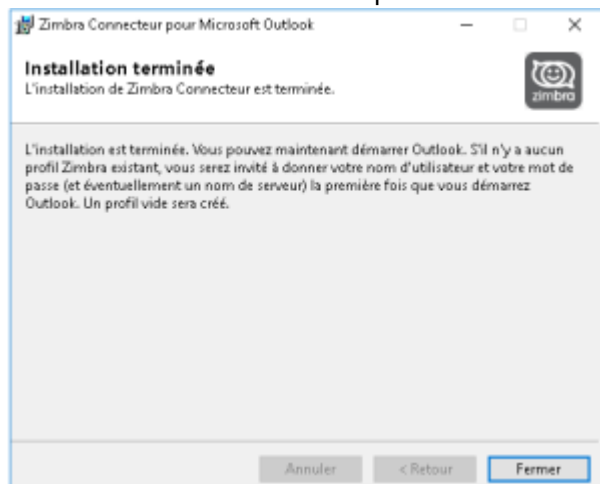
4. Acceptez les termes de licences de l'application, validez en cliquant sur le bouton **Suivant**.



5. Confirmez l'installation en cliquant sur le bouton **Suivant**.



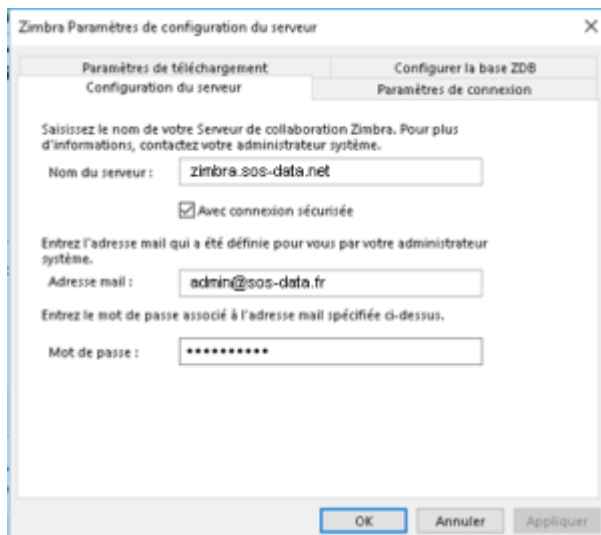
6. Clôturez l'installation en cliquant sur le bouton **Fermer**.



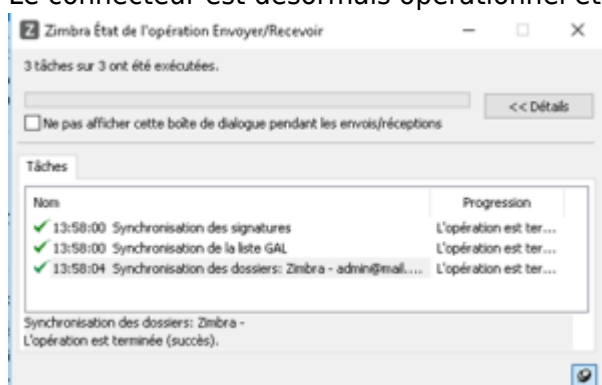
7. Ouvrez le **panneau de configuration** puis **Courrier** ou **Mail**. Supprimez le profil intitulé **Zimbra**

8. Ouvrez votre client de messagerie Outlook, une fenêtre intitulé **Zimbra Paramètres de configuration du serveur** s'ouvre durant le démarrage. Remplissez les champs suivants :

- **Adresse e-mail** : indiquez l'adresse e-mail du compte en cours de configuration.
- **Mot de passe** : indiquez le mot de passe fourni dans la liste.



9. Validez en cliquant sur le bouton **OK**.
10. Le connecteur est désormais opérationnel et effectue une première synchronisation du compte.



Exception antivirus

Certains logiciels antivirus, notamment ESET NOD32 et Kaspersky, bloquent la communication du connecteur Zimbra. Il faut alors ajouter l'adresse <https://zimbra.sos-data.net/>* en exception.

From:
<https://wiki.sos-data.fr/> - **SOS-Data - Aide en Ligne**

Permanent link:
<https://wiki.sos-data.fr/zimbra/connecteur-outlook?rev=1563374094>

Last update: **2021/02/12 11:07**

